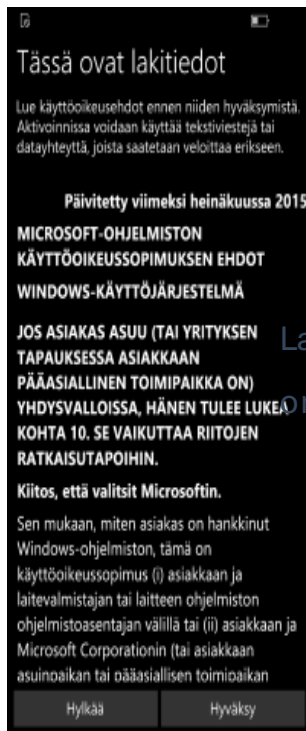
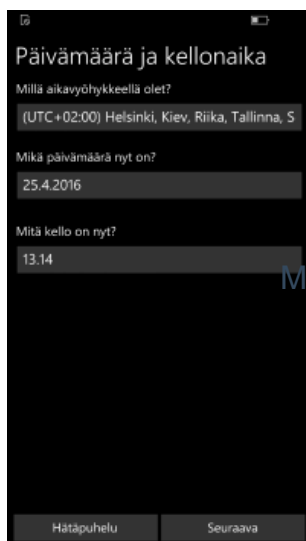


Windows 10 mobile käyttöönotto organisaatiotunnuksilla

Last Modified on 26/04/2016 11:03 am EEST



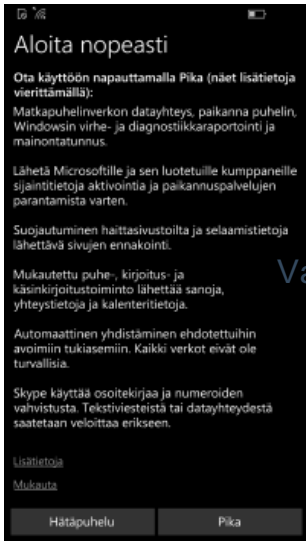
Laitteen tulee olla tilassa, jossa kieli- ja alueasetukset on määriteltä ja laite on käynnistetty uudelleen. Valitaan hyväksy.



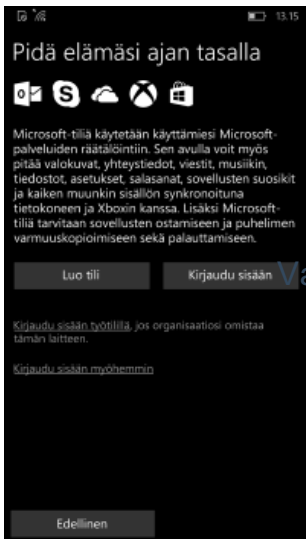
Määritellään aikatiedot.



Yhdistetään laite internetiin.



Valitaan pika-asetukset.



Valitaan kirjautu sisään työt illillä.

Valitaan seuraava.

Mitä tapahtuu seuraavaksi

Jos organisaatiosi käyttää Office 365:tä tai muita Microsoftin yrityspalveluita, rekisteröimme tämän laitteen organisaatiosi kanssa. Organisaatiosi saattaa kerätä tietoa sinusta, asentaa tai poistaa sovelluksia, muuttaa asetuksia tai poistaa toimintoja käytöstä, poistaa sisältöä tai palauttaa laitteen oletusasetukset. Jos palautussuojaus on käytössä, se poistetaan käytöstä kun laite rekisteröidään.

Kirjataan sinut sisään



Työ- tai koulutili

demo@seremoniamestari.fi

••••••••



[Unohdin salasanan](#)

[Ohita yhdistäminen työpaikkaan tai kouluun](#)

[Tietosuojatiedot](#)

1	2	3	4	5	6	7	8	9	0
@	#	€	%	&	*	()	-	\
⌂	!	;	:	'	"	?	/	<	>
abc	,		< FIN >	.					

Syötetään organisaatiotunnukset ja siirrytään eteenpäin.

Määritä PIN-koodi

Tämä laite kuuluu organisaatiollesi, joten tarvitset PIN-koodin sen lukituksen poistamiseen ja organisaatiosi sovellusten sekä palveluiden käyttämiseen. PIN-koodi on nopeampi käyttää ja turvallisempi kuin salasana.
Miten lyhyt PIN-koodi voi olla turvallisempi kuin pitkä salasana?

Määritä PIN-koodi

Kirjautumisen jälkeen laite saattaa vaatia jotain organisaation määritysten ottamista käyttöön.

Valitaan **seuraava**.



Valitaan seuraava.



Laitte on käyttövalmis.