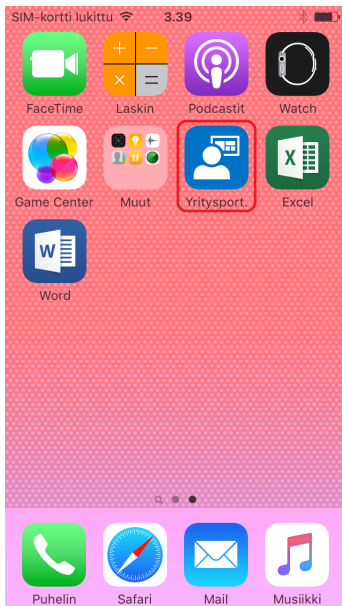
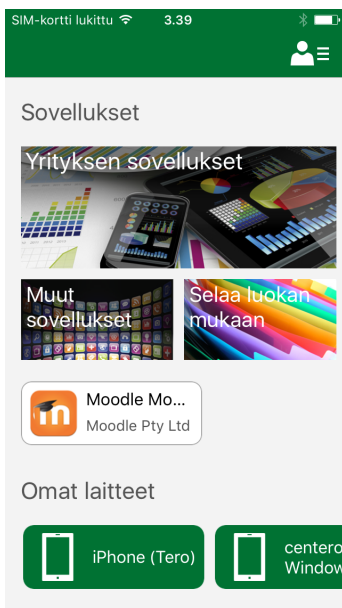


# Julkaistun sovelluksen asennus


Last Modified on 06/11/2015 10:22 am EET



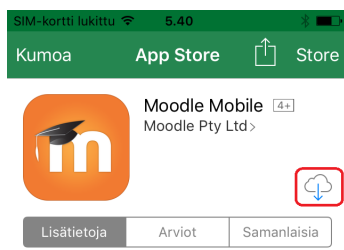
Avaa **Yritysportaali** sovellus (ympyröity kuvassa punaisella)




Valitse sovellus joka halutaan asentaa. Sovellus voi olla listattuna etusivulla tai se voi löytyä **yrityksen sovellukset**, **Muut sovellukset** tai **Selaa luokan mukaan** takaa



Paina **näytä sovellus** -nappia siirtyäksesi App Store sovelluskauppaan lataamaan ja asentamaan sovellusta



Paina **asenna** -nappia (ympyröity kuvassa punaisella) aloittaaksesi sovelluksen latauksen ja asennuksen



Sovelluksen asennuksen jälkeen voit siirtyä asennettuun sovellukseen **avaa** -napilla

